

Инструкция

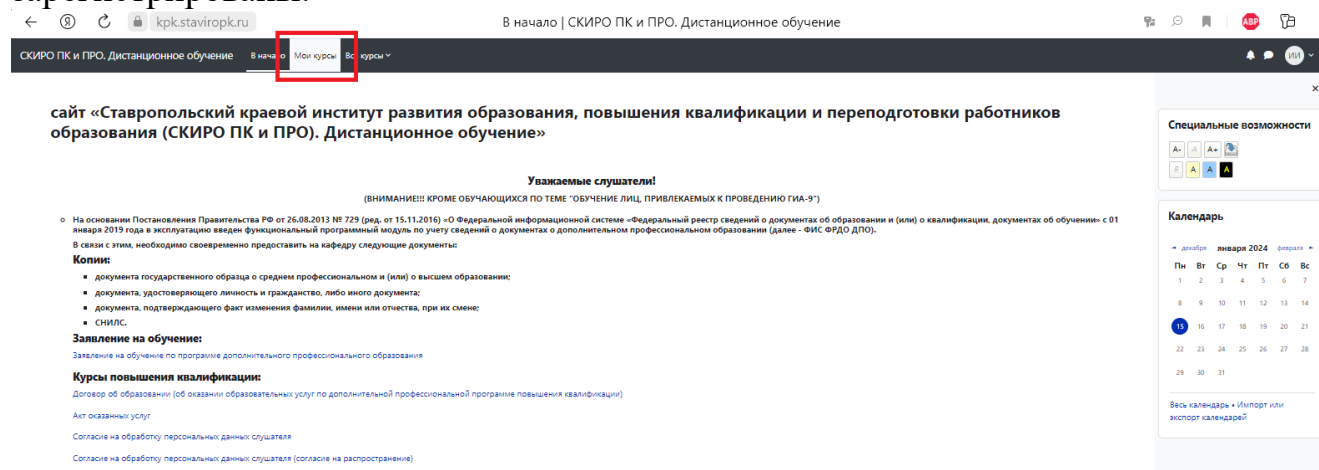
по работе в информационно-образовательной среде
на сайте «Ставропольский краевой институт развития образования,
повышения квалификации и переподготовки работников образования
(СКИРО ПК и ПРО). Дистанционное обучение»
для преподавателей

Авторизация и настройка профиля пользователя

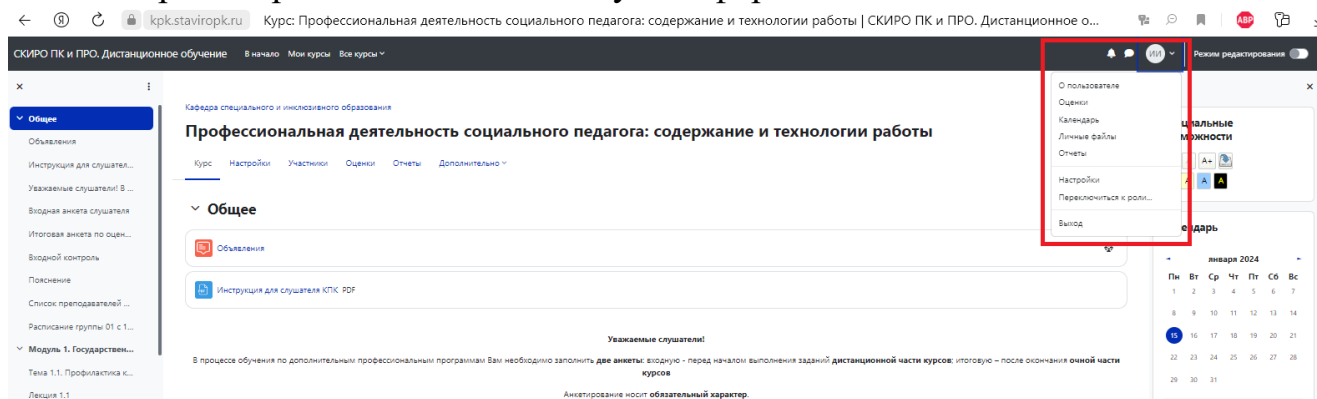
1. В адресной строке браузера введите адрес <http://kpk.staviropk.ru> или на официальном сайте СКИРО ПК и ПРО <http://staviropk.ru> перейдите во вкладку «Дистанционное обучение» и выбрать раздел «Ставропольский краевой институт развития образования, повышения квалификации и переподготовки работников образования (СКИРО ПК и ПРО). Дистанционное обучение».
2. Для начала работы в информационно-образовательной среде на сайте необходимо ввести логин и пароль и нажать кнопку «Вход».



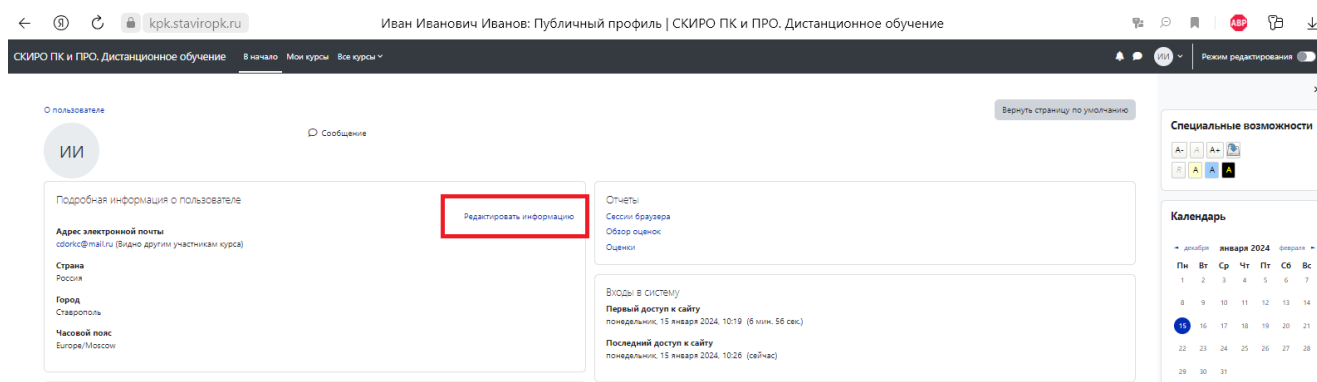
3. После выполнения входа открывается страница с доступными курсами. В верхнем меню выберите пункт «Мои курсы», на который вы зарегистрированы.



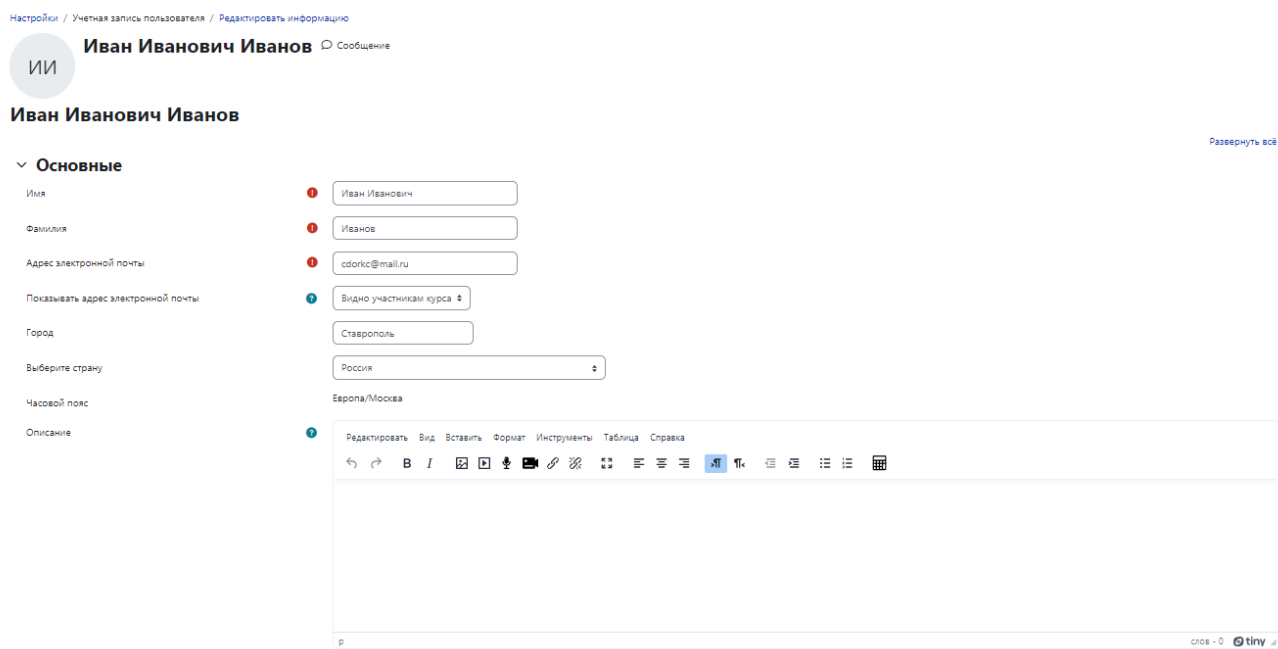
4. Все сведения о пользователе сайта содержатся в его личной карточке. Щелкнув на иконке профиля (в верхнем правом углу) на любой странице сайта, можно просмотреть и изменить личную информацию пользователя.



5. Чтобы отредактировать информацию на своей личной странице, необходимо выбрать пункт «О пользователе» и нажать на кнопку «Редактировать страницу».



В блоке «Основные» нужно указать адрес электронной почты, населённый пункт, страну и заполнить поле «Описание».



В блоке «**Изображение пользователя**» необходимо загрузить свою фотографию. Для того чтобы загрузить фото, необходимо левой кнопкой мыши перетащить свою фотографию в поле «**Для загрузки файлов**». Чтобы сохранить изменения в профиле, необходимо в конце страницы нажать на кнопку «**Обновить профиль**».

Изображение пользователя

Текущее изображение

Новое изображение

Пусто

Максимальный размер новых файлов: 200 Мбайт, максимальное количество прикрепленных файлов: 1

Файлы

Для загрузки файлов перетащите их сюда.

Поддерживаемые типы файлов:

Поддерживаются форматы файлов изображений: gif, jpg, jpeg, png

Описание изображения

Дополнительная информация об имени

Интересы

Необязательное

Обновить профиль

Отмена

6. Для изменения своего пароля для входа на сайт, щелкнув на иконке профиля (в верхнем правом углу) на любой странице сайта



Необходимо зайти в пункт «**Настройки**» и выбрать «**Изменить пароль**»

Настройки

ИИ

Иван Иванович Иванов

Сообщение

Настройки

Учетная запись пользователя

Редактировать информацию

Изменить пароль

Предпочитаемый язык

Настройки форума

Настройки редактора

Настройки календаря

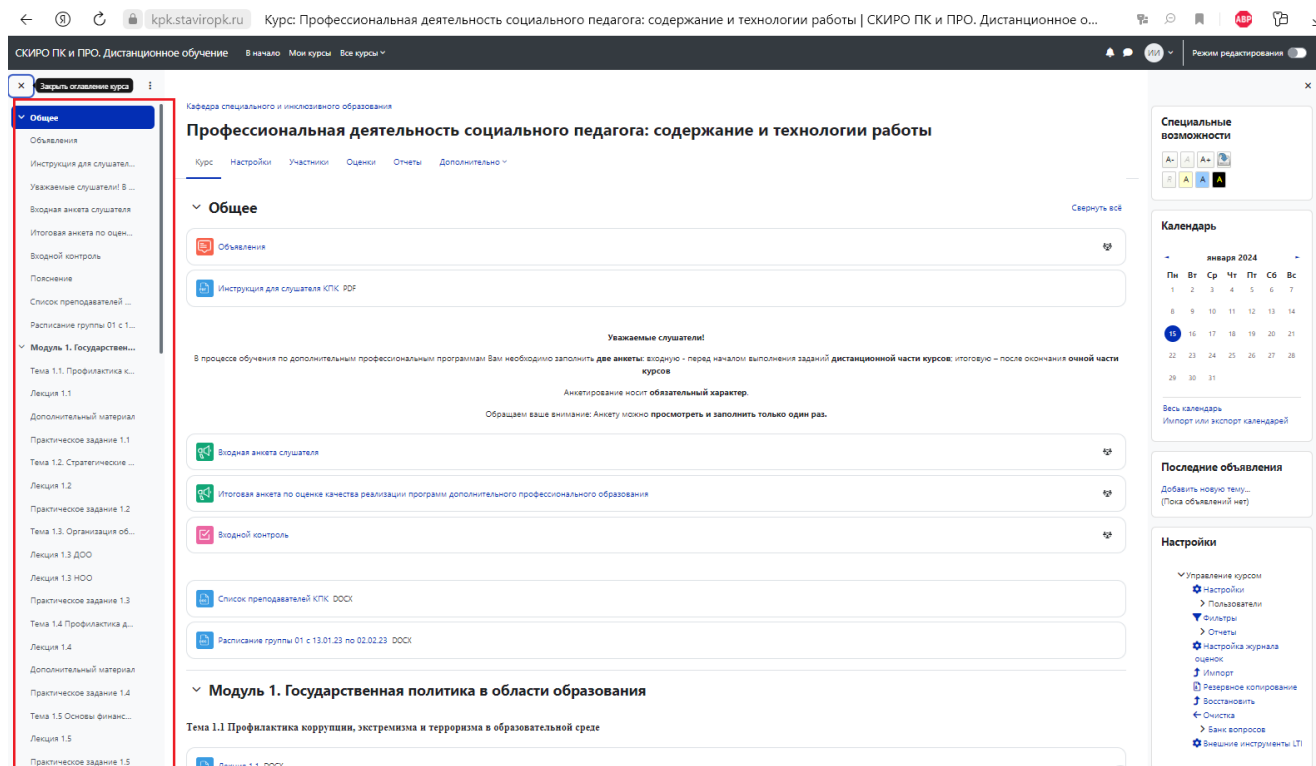
Настройки банка контента

Настройки сообщений

Настройка уведомлений

7. Для перемещения по учебному курсу предназначен блок навигации, расположенный в левой стороне экрана. Включить или отключить его можно

нажав на кнопку  .



The screenshot displays the LMS interface for the course "Профессиональная деятельность социального педагога: содержание и технологии работы". The left sidebar contains a navigation menu with the following items:

- Общие
 - Объявления
 - Инструкция для слушателя...
 - Уважаемые слушатели! В ...
 - Вводная анкета слушателя
 - Итоговая анкета по оцен...
 - Вводной контроль
 - Посвящение
 - Список преподавателей ...
 - Расписание группы 01 с 1...
- Модуль 1. Государствен...
 - Тема 1.1. Профилактика к...
 - Лекция 1.1
 - Дополнительный материал
 - Практическое задание 1.1
 - Тема 1.2. Стратегические ...
 - Лекция 1.2
 - Практическое задание 1.2
 - Тема 1.3. Организация об...
 - Лекция 1.3 ДОО
 - Лекция 1.3 НОО
 - Практическое задание 1.3
 - Тема 1.4 Профилактика д...
 - Лекция 1.4
 - Дополнительный материал
 - Практическое задание 1.4
 - Тема 1.5 Основы финанс...
 - Лекция 1.5
 - Практическое задание 1.5

The main content area shows the course title and a list of items under the "Общие" section:

- Объявления
- Инструкция для слушателя КПК РФ

Below this, a message states: "Уважаемые слушатели! В процессе обучения по дополнительным профессиональным программам Вам необходимо заполнить две анкеты: вводную - перед началом выполнения заданий дистанционной части курсов; итоговую - после окончания очной части курсов. Анкетирование носит обязательный характер. Обращаем еще внимание: Анкету можно просмотреть и заполнить только один раз."

The right sidebar contains additional features:

- Специальные возможности
- Календарь (январь 2024)
- Последние объявления
- Настройки
 - Управление курсом
 - Настройки
 - Пользователи
 - Фильтры
 - Отчеты
 - Настройка журнала оценок
 - Импорт
 - Резервное копирование
 - Восстановить
 - Стиль
 - Банк вопросов
 - Внешние инструменты (LTI)

Оценка практических заданий

1. Для оценки ответов слушателей необходимо выбрать практическое задание.

Модуль 1. Государственная политика в области образования

Тема 1.1 Профилактика коррупции, экстремизма и терроризма в образовательной среде

Лекция 1.1 DOCX

Дополнительный материал

Практическое задание 1.1

Тема 1.2 Стратегические приоритеты реализации государственной политики в сфере образования

Лекция 1.2 DOCX

Практическое задание 1.2

В «Резюме оценивания» отображается информация по представленным ответам. Чтобы оценить ответы слушателей нажмите «Просмотр всех ответов»

Практическое задание 1.1

Задание Настройки Передовое оценивание Дополнительно

1. Укажите направление работы с детьми дошкольного возраста в области антикоррупционного образования.
 2. Назовите комплекс мер, которые обеспечивают пресечение попыток совершения террористических актов на территории образовательной организации (в соответствии с Постановлением Правительства Российской Федерации от 02 августа 2019 г. № 1006).
 3. Укажите одно из основных направлений деятельности воспитателя дошкольной образовательной организации по профилактике распространения идеологии экстремизма и ксенофобии в образовательной среде.
- Задание необходимо выполнить в одном файле.
Назвать файл по шаблону: "Б.1.1 Задание_Фамилия_Имя_Отчество"

Просмотр всех ответов

Оценка

Резюме оценивания

Изолированные группы Группа 01 (13.01.23 - 02.02.23)

Скрыто от студентов	Нет
Участники	25
Ответы	9
Требуют оценки	2

В разделе «Изолированные группы», выберите необходимую группу. Так же проверьте, чтобы фильтр поиска по «Имени» и «Фамилии» был выделен «Все».

Ответы на задание

Действия оценивания Выберите...

Изолированные группы Группа 01 (13.01.23 - 02.02.23)

Имя Все А Б В Г Н О П Р С Т У Ф Х Ц Ч Ш Щ Э Ю Я

Фамилия Все А Б В Г Д Е Ё Ж З И К Л М Н О П Р С Т У Ф Х Ц Ч Ш Щ Э Ю Я

Напротив Фамилии слушателя нажмите на кнопку «Оценка».

Практическое задание 2.1.3 (1)

Действия оценивания

Изолированные группы

Изображение пользователя	Имя / Фамилия	Адрес электронной почты	Статус	Оценка	Редактировать	Последнее изменение (ответ)	Ответ в виде файла	Комментарии к ответу
			Ответы для оценки Оценено	Оценка Зачтено	Редактировать	Четверг, 14 Ноябрь 2019, 16:45	п.р.2.1.3(1).ptg	14 Ноябрь 2019, 16:45 Комментарии (0)
			Ответы для оценки Оценено	Оценка Зачтено	Редактировать	Среда, 6 Ноябрь 2019, 09:14	2.1.3(1).ptg	6 Ноябрь 2019, 09:14 Комментарии (1)

В появившемся окне ознакомиться с ответом, оцените его и оставьте отзыв. После этого необходимо нажать «Сохранить и показать следующий».

Ответ
Ответы для оценки
Оценено
Студент может править свой ответ
 п.р.2.1.3(1).ptg 14 Ноябрь 2019, 16:45
Комментарии (0)

Оценка
Оценка из 100
100,00
Текущая оценка в журнале
Зачтено

Отзыв в виде комментария

Задание выполнено верно

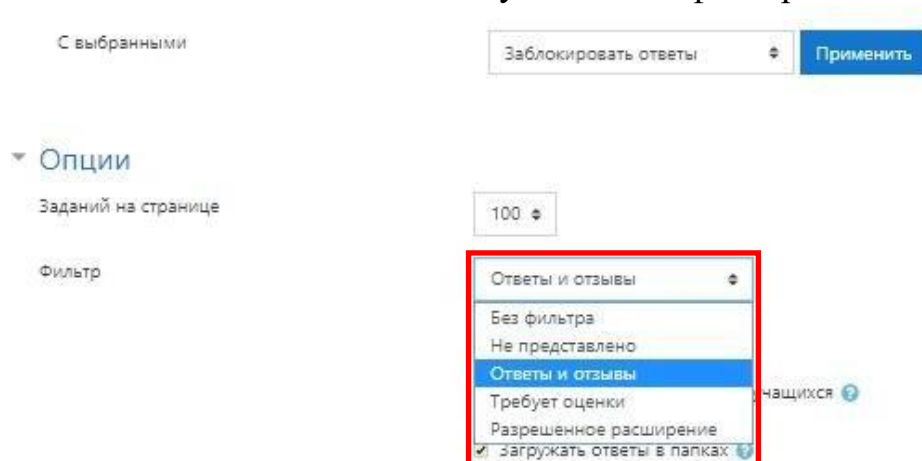
Отзыв в виде файла
Максимальный размер для новых файлов: Неограничено

Для загрузки файлов перетащите их сюда.

Сообщить студентам ☒
Сохранить **Сохранить и показать следующий** Очистка

При просмотре всех ответов, в нижней части экрана располагается раздел «Опции»

Для удобства поиска ответов можно установить фильтр



Чтобы активировать режим «Быстрая оценка», отметьте галочкой данный пункт, после этого можно увидеть оценки и комментарии на ответы всех слушателей.

Скриншоты интерфейса, демонстрирующие настройку режима «Быстрая оценка» и таблицу результатов.

Настройка «Быстрая оценка»:

- В разделе «Опции» (Options) в выпадающем меню «Фильтр» (Filter) выбран пункт «Быстрая оценка» (Quick rating).
- Активированы флажки «Показывать только активных учащихся» (Show only active students) и «Загружать ответы в папки» (Load answers in folders).

Таблица результатов (Практическое задание 2.1.3 (1)):

Выбрать	Изображение пользователя	Имя / Фамилия	Адрес электронной почты	Статус	Оценка	Редактировать	Последнее изменение (ответ)	Ответ в виде файла	Комментарии к ответу	Последнее изменение (оценка)	Ответ в виде комментария	Ответ в виде файла	Итоговая оценка
<input type="checkbox"/>		Марина Александровна Ахметова	meti_dov@mail.ru	Ответы для оценки Оценено	Оценка 100,00 / 100,00	Редактировать	Четверг, 14 Ноябрь 2019, 16:45	pr.2.1.3(1).ptg	14 Ноябрь 2019, 16:45	Комментарии (0)	Вторник, 19 Ноябрь 2019, 13:45	Задание выполнено верно	Зачтено
<input type="checkbox"/>		Надежда Сергеевна Воробьева	nadyhe4ka2019@yandex.ru	Ответы для оценки Оценено	Оценка 100,00 / 100,00	Редактировать	Среда, 6 Ноябрь 2019, 09:14	2.1.3(1).ptg	6 Ноябрь 2019, 09:14	Комментарии (1)	Четверг, 14 Ноябрь 2019, 16:16	< р> Задание выполнено	Зачтено
<input type="checkbox"/>		Людмила Анатольевна Гавриленко	lady.gavrilenco2017@yandex.ru	Ответы для оценки Оценено	Оценка 100,00 / 100,00	Редактировать	Среда, 6 Ноябрь 2019, 10:16	2131.ptg	6 Ноябрь 2019, 10:16	Комментарии (1)	Четверг, 14 Ноябрь 2019, 16:19	< р> Задание выполнено	Зачтено
<input type="checkbox"/>		Илисса Александровна Гнездилова	gnezdilova.73@inbox.ru	Ответы для оценки Оценено	Оценка 100,00 / 100,00	Редактировать	Среда, 6 Ноябрь 2019, 09:16	pr.2.1.3(1).ptg	6 Ноябрь 2019, 09:16	Комментарии (1)	Четверг, 14 Ноябрь 2019, 16:23	< р> Задание выполнено	Зачтено
<input type="checkbox"/>		Наталья Михайловна Гриценко	ngriценko80@yandex.ru	Ответы для оценки Оценено	Оценка 95,00 / 100,00	Редактировать	Среда, 6 Ноябрь 2019, 09:19	2.1.3(1).ptg	6 Ноябрь 2019, 09:19	Комментарии (1)	Четверг, 14 Ноябрь 2019, 16:27	< р> Задание выполнено	Зачтено
<input type="checkbox"/>		Ольга Михайловна Гусева	olga14.80@mail.ru	Ответы для оценки Оценено	Оценка 100,00 / 100,00	Редактировать	Среда, 6 Ноябрь 2019, 09:16	pr.2.1.3(1).ptg	6 Ноябрь 2019, 09:16	Комментарии (1)	Четверг, 14 Ноябрь 2019, 16:30	< р> Задание выполнено	Зачтено

Чтобы просматривать слушателей, у которых уже завершился курс, необходимо убрать галочку «Показывать только активных учащихся»

▼ **Опции**

Заданий на странице

10

Фильтр

Без фильтра

☐ Быстрая оценка ?

☒ Показывать только активных учащихся ?

☒ Загружать ответы в папки ?

Структура таблицы оценок

1. Для вывода таблицы оценок необходимо нажать на кнопку «Оценки»

The screenshot shows the course interface for 'Профессиональная деятельность социального педагога: содержание и технологии работы'. The 'Оценки' (Grades) tab is highlighted in the top navigation bar. The left sidebar contains a list of course modules and topics. The main content area displays the 'Общие' (General) section, which includes a list of announcements and a section for 'Уважаемые слушатели!' (Dear students!). The right sidebar contains a calendar and a list of settings.

Нажать по всплывающему меню «Отчёт по оценкам» и выбрать «Экспорт» или слева в блоке настройки перейти «Отчёт по пользователю» - «Экспорт» - «Таблица Excel»

The screenshot shows the 'Отчет по оценкам' (Report on Grades) menu. The 'Экспорт' (Export) option is highlighted in the settings block. The main content area displays a table of grades for the course 'Профессиональная деятельность социального педагога: содержание и технологии работы'. The table includes columns for the student's name, email, city, and various practical assignments. The 'Экспорт' (Export) button is highlighted in the settings block.

Профессиональная деятельность социального педагога: содержание и технологии работы						
Адрес электронной почты	Город	Практическое задание 1.1	Практическое задание 1.2	Практическое задание 1.3	Практическое задание 1.4	Практическое задание 1.5
Иванов Иван Иванович	Астраханский	-	-	-	-	-
Петров Петр Петрович	Буденновский	-	-	-	-	-
Сидоров Сергей Сергеевич	Ставрополь	-	-	-	-	-
Смирнов Алексей Алексеевич	Конюбековский	-	-	-	-	-
Тимофеев Алексей Алексеевич	Советский	-	-	-	-	-
Харченко Наталья Александровна	Ставрополь	80.00 % (Зачтено)	-	-	-	-
Харченко Ирина Васильевна	Степновский	-	-	-	-	-
Общее среднее		92.86 % (Зачтено) (7)	90.00 % (Зачтено) (1)	95.00 % (Зачтено) (1)	95.00 % (Зачтено) (2)	92.50 % (Зачтено) (4)

Отчет о деятельности

Для просмотра Отчета о деятельности преподавателя перейдите в свой профиль, выберите курс

Иван Иванович Иванов: Публичный профиль | СКИРО ПК и ПРО. Дистанционное обучение

О пользователе

Иван Иванович Иванов Сообщение

Вернуть страницу по умолчанию

Специальные возможности

Календарь

Всего календарь + Импорт или экспорт календарей

Входы в систему

Последний доступ к сайту

Последний доступ к сайту

Информация о курсах

Участник курсов

Профессиональная деятельность социального педагога: содержание и технологии работы

В разделе «Отчеты» нажмите на «Все события»

Иван Иванович Иванов / Кафедра специального и инклюзивного образования

Профессиональная деятельность социального педагога: содержание и технологии работы

Курс Настройки Участники Оценки **Отчеты** Дополнительно

Иван Иванович Иванов Сообщение

Детальная информация о пользователе

Разное

Отчеты

Все события

Краткий отчет

Полный отчет

Входы в систему

Последний доступ к курсу

Последний доступ к курсу

Информация о курсах

Участник курсов

Профессиональная деятельность социального педагога: содержание и технологии работы

Роли

Преподаватель

Специальные возможности

Календарь

Всего календарь

Последние объявления

Настройки

Журнал событий отображает все действия, выполненные на выбранном курсе. Чтобы посмотреть количество нажатий, наведите курсор на показатель диаграммы. Ниже диаграммы отображаются все действия и время их выполнения.

