

Инструкция
по работе в информационно-образовательной среде
на сайте «Ставропольский краевой институт развития образования,
повышения квалификации и переподготовки работников образования
(СКИРО ПК и ПРО). Дистанционное обучение»
для слушателей

Авторизация и настройка профиля пользователя.

1. В адресной строке браузера ввести <http://kpk.staviropk.ru> или на официальном сайте СКИРО ПК и ПРО (<http://staviropk.ru/>) перейти во вкладку «Дистанционное обучение» и выбрать раздел «Ставропольский краевой институт развития образования, повышения квалификации и переподготовки работников образования (СКИРО ПК и ПРО). Дистанционное обучение». Участники курса должны быть зарегистрированными пользователями сайта.

2. Для начала работы в информационно-образовательной среде на сайте необходимо ввести логин и пароль и нажать кнопку «вход».



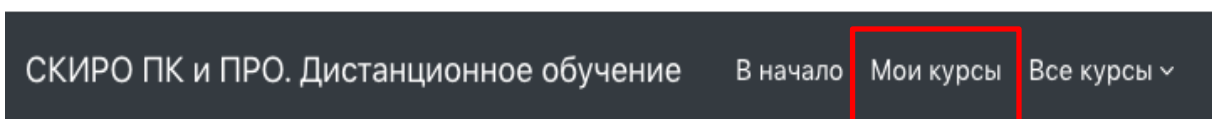
Логин

Пароль

Вход

[Забыли пароль?](#)

3. После выполнения входа в верхнем меню необходимо выбрать вкладку «Мои курсы», там будут отображаться все курсы, на которые вы подписаны как зарегистрированный пользователь, не ранее даты их начала!



Мои курсы

Сводка по курсам

Все (кроме скрытых) ▾

Найти

Упорядочить по названию курса ▾

Карточка ▾


Интерактивные технологии в работе с обучающимися, ...
Кафедра психолого-педагогических технологий и менедже...
⋮

4. Все сведения о пользователе сайта содержатся в его личной карточке. Щелкнув на иконке профиля (в верхнем правом углу) на любой странице сайта, можно просмотреть и изменить личную информацию пользователя. Чтобы перейти на свой профиль (личную страницу) необходимо нажать на свои инициалы и выбрать ссылку «О пользователе»

ЮМ ▾

О пользователе
Оценки
Календарь
Личные файлы
Отчеты
Настройки
Язык
Выход

5. Чтобы отредактировать информацию на своей личной странице, вам необходимо нажать на кнопку «Редактировать страницу».

**Юлия Сергеевна Михайлова** [Сообщение](#)

Подробная информация о пользователе

[Редактировать информацию](#)**Адрес электронной почты**

150124@pptit124.test (Видно другим участникам курса)

Страна

Россия

Город

Ставрополь

Часовой пояс

Europe/Moscow

Отчеты

[Сессии браузера](#)[Обзор оценок](#)[Оценки](#)

Входы в систему

Первый доступ к сайту

четверг, 11 января 2024, 09:41 (24 мин. 16 сек.)

Последний доступ к сайту

четверг, 11 января 2024, 10:05 (сейчас)

6. В блоке «Основные» можно указать адрес электронной почты, населённый пункт, страну и заполнить поле «Описание».

▼ Основные

Имя



Юлия Сергеевна

Фамилия



Михайлова

Адрес электронной почты



150124@pptit124.test

Показывать адрес электронной почты



Видно участникам курса ⇅

Город

Ставрополь

Выберите страну

Россия ⇅

Часовой пояс

Европа/Москва

7. В блоке «Изображение пользователя» необходимо загрузить свою фотографию. Для того чтобы загрузить фото, необходимо левой кнопкой мыши перетащить свою фотографию в поле «Для загрузки файлов...». Чтобы

сохранить изменения в профиле, необходимо в конце странице нажать на кнопку «Обновить профиль».

Изображение пользователя

Текущее изображение: Пусто

Новое изображение: Максимальный размер новых файлов: 40Мбайт, максимальное количество прикрепленных файлов: 1

Для загрузки файлов перетащите их сюда.

Файлы изображений из сети Интернет: gif jpeg jpg png svg

Описание изображения:

Дополнительная информация об имени

Интересы

Необязательное

Обновить профиль Отмена

Обязательные для заполнения поля в этой форме помечены *

8. Для перемещения по курсу предназначен блок навигации, расположенный в левой стороне экрана. Включить или отключить его можно нажав на кнопку и X соответственно.

Кафедра психолого-педагогических технологий и менеджмента в образовании

Интерактивные технологии в работе с обучающимися, проявившими выдающиеся способности: организация урочной и внеурочной деятельности

Курс Участники Оценки Компетенции

Общее [Свернуть всё](#)

Объявления

Список преподавателей КПК ДОСХ

Расписание группа с 15.01.2024-20.01.2024 ДОСХ

1. Социально-психологические аспекты детской одаренности

1.1. Профилактика коррупции, экстремизма и терроризма в образовательной среде

1.1. Лекция ДОСХ

4. Для освоения программы учебного курса необходимо последовательно изучить теоретический материал и выполнить предложенные практические задания по каждой из тем.

✕

Закреть оглавление курса

⋮

Общее

Объявления

Список преподавателей ...

Расписание группа с 15...

1. Социально-психоло...

1.1. Профилактика корру...

1.1. Лекция

Практическое задание 1.1

1.2. Стратегические при...

1.2. Лекция

Практическое задание 1.2

1.3. Векторы и механизм...

1.3. Лекция

Практическое задание 1.3

1.4. Особенности образо...

1.4. Лекция

Практическое задание 1.4

1. Социально-психологические аспекты детской одаренности

1.1. Профилактика коррупции, экстремизма и терроризма в образовательной среде

1.1. Лекция DOCX

Практическое задание 1.1

1.2. Стратегические приоритеты реализации государственной политики в сфере образования

1.2. Лекция DOCX

Практическое задание 1.2

1.3. Векторы и механизмы развития одаренности

1.3. Лекция DOC

Практическое задание 1.3

Работа с ответами на практические задания.

1. Для ответов на практические задания необходимо нажать кнопку «Добавить ответ на задание» и «Загрузить файл», после чего нажать кнопку «Сохранить».



Практическое задание 1.2

1. Отрадите цели Программы «Развития образования» до 2030 г.
2. Укажите новые возможности в сфере образования в 2024 году.

Добавить ответ на задание



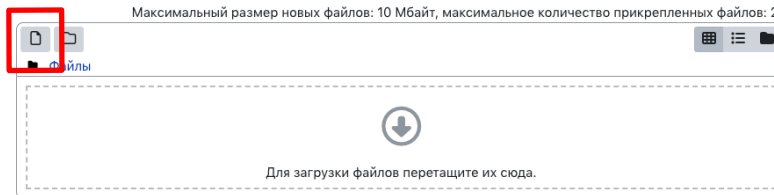
Практическое задание 1.2

1. Отрадите цели Программы «Развития образования» до 2030 г.
2. Укажите новые возможности в сфере образования в 2024 году.

▼ Добавить ответ на задание

Ответ в виде файла

Максимальный размер новых файлов: 10 Мбайт, максимальное количество прикрепленных файлов: 20



Сохранить


Отмена

2. Для редактирования ответа на практическое задание необходимо открыть практическое задание, нажать кнопку «Редактировать ответ», «Удалить», загрузить новый ответ и «Сохранить».

Редактировать ответ

Удалить ответ

Состояние ответа

| | | |
|-----------------------------|---|-----------------------|
| Состояние ответа на задание | Отправлено для оценивания | |
| Состояние оценивания | Не оценено | |
| Последнее изменение | четверг, 11 января 2024, 10:17 | |
| Ответ в виде файла |  Образец.xls | 11 января 2024, 10:17 |
| Комментарии к ответу | ► Комментарии (0) | |

▼ **Добавить ответ на задание**

Ответ в виде файла

Максимальный размер новых файлов: 10 Мбайт, максимальное количество прикрепленных файлов: 20

Файлы

XLS

Образец.xls

Сохранить

Отмена

Редактировать Образец.xls



Скачать

Удалить

Название:

Образец.xls

Автор

Юлия Сергеевна Михай

Выберите лицензию

Лицензия не указана



Путь



Обновление

Отмена



Последние изменения 11 января 2024, 10:20

Создано 11 января 2024, 10:20

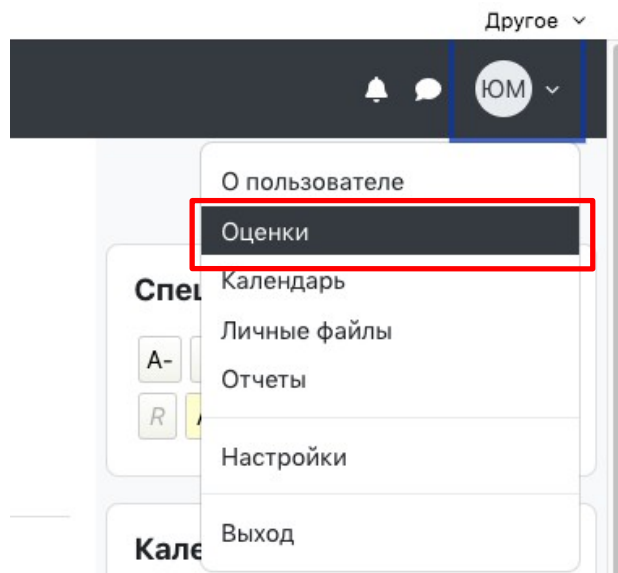
Размер 13.0 Кбайт

Результаты обучения.

Журнал оценок

В журнале оценок учебного курса собраны оценки за все оцениваемые элементы курса. Все они доступны преподавателю курса. Каждому слушателю в этом журнале доступны только его собственные оценки.

Нажмите ссылку «Оценки» в блоке справа:



Выберите необходимый курс.

Курсы, на которых я учусь

| Название курса |
|---|
| Интерактивные технологии в работе с обучающимися, проявившими выдающиеся способности: организация урочной и внеурочной деятельности |

В открывшемся окне, вы можете просмотреть оценки за выполнение практических заданий и итоговую оценку за весь учебный курс.

В журнале оценок можно перейти к любому практическому заданию и выполнить его.

Оценки

| Элемент оценивания | Рассчитанный вес | Оценка | Диапазон | Проценты | Буквенная оценка | Отзыв | Вклад в итог курса |
|---|---------------------|--------|----------|----------|------------------|-------|--------------------|
| Интерактивные технологии в работе с обучающимися, проявившими выдающиеся способности: организация урочной и внеурочной деятельности | | | | | | | |
| ЗАДАНИЕ Практическое задание 1.1 | 0,00 % (Пусто) | - | 0–100 | - | - | | 0,00 % |
| ЗАДАНИЕ Практическое задание 1.2 | 0,00 % (Пусто) | - | 0–100 | - | - | | 0,00 % |
| ЗАДАНИЕ Практическое задание 1.3 | 0,00 % (Пусто) | - | 0–100 | - | - | | 0,00 % |
| ЗАДАНИЕ Практическое задание 1.4 | 0,00 % (Пусто) | - | 0–100 | - | - | | 0,00 % |
| ЗАДАНИЕ Практическое задание 2.1 | 0,00 % (Пусто) | - | 0–100 | - | - | | 0,00 % |
| ЗАДАНИЕ Практическое задание 2.2 | 0,00 % (Пусто) | - | 0–100 | - | - | | 0,00 % |
| ИТОГОВАЯ ОЦЕНКА Итоговая оценка за курс | - | - | 0–100 | - | - | | - |

